Підсумки роботи
ДП «НАЕК «Енергоатом»
за 11 місяців 2016 року

У ДП «НАЕК «Енергоатом» у звітному періоді в експлуатації перебувало:

- 15 енергоблоків АЕС встановленою потужністю 13 835 МВт;
- 2 гідроагрегати ТГАЕС встановленою потужністю 302 МВт;
- 2 гідроагрегати ОлГЕС встановленою потужністю 11,5 МВт.

За 11 місяців 2016 року частка електроенергії ДП «НАЕК «Енергоатом» у вітчизняній електроенергетиці становила:

- від обсягу виробництва – 52,5%;
- у структурі Енергоринку – 53,9%.

1. Виробничі показники

За 11 місяців 2016 року вироблено 72 954,2 млн кВт·год електроенергії, що більше планового показника на 1 593,4 млн кВт·год *(план – 71 360,8 млн кВт·год)*. Планове завдання з виробництва електроенергії виконано на 102,2%. За 11 місяців 2016 року вироблено електроенергії на 6 611,4 млн кВт·год менше, ніж за 11 місяців 2015 року *(79 565,6 млн кВт·год)*

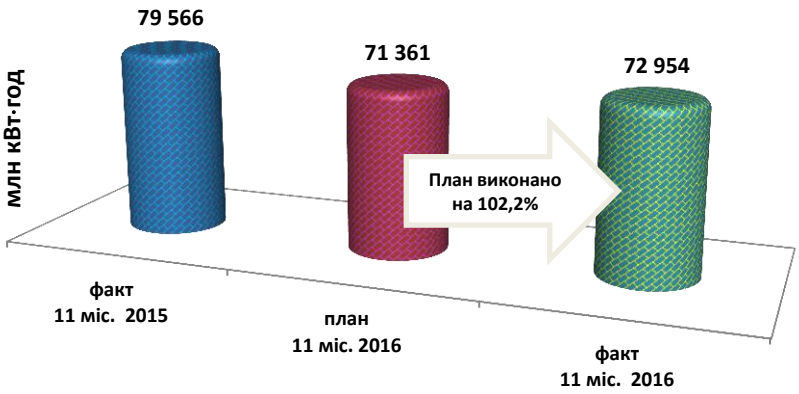

Рис. 1. Виробництво електроенергії ДП «НАЕК «Енергоатом»

За 11 місяців 2016 року до Енергоринку відпущено 68 380,7 млн кВт·год електроенергії, що більше планового завдання на 1 791,1 млн кВт·год *(план – 66 589,6 млн кВт·год)*. Планове завдання з відпуску електроенергії виконано на 102,7%. За 11 місяців 2016 року відпущено електроенергії на 6 401,8 млн кВт·год менше, ніж за 11 місяців 2015 року *(74 782,5 млн кВт·год)*.

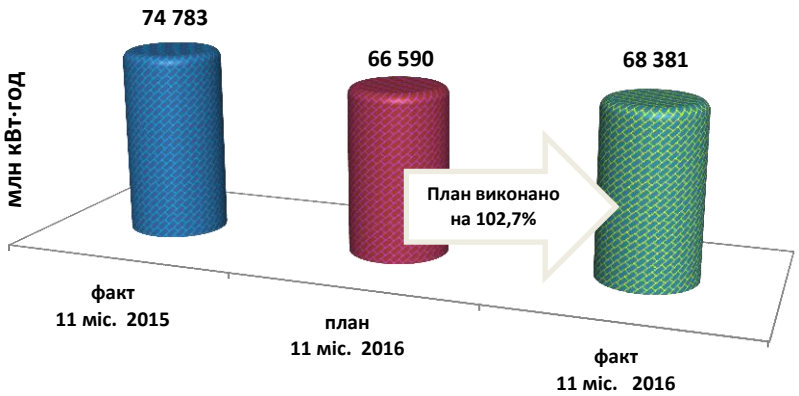

Рис. 2. Відпуск електроенергії ДП «НАЕК «Енергоатом»

Коефіцієнт використання встановленої потужності за 11 місяців 2016 року склав 65,4%.

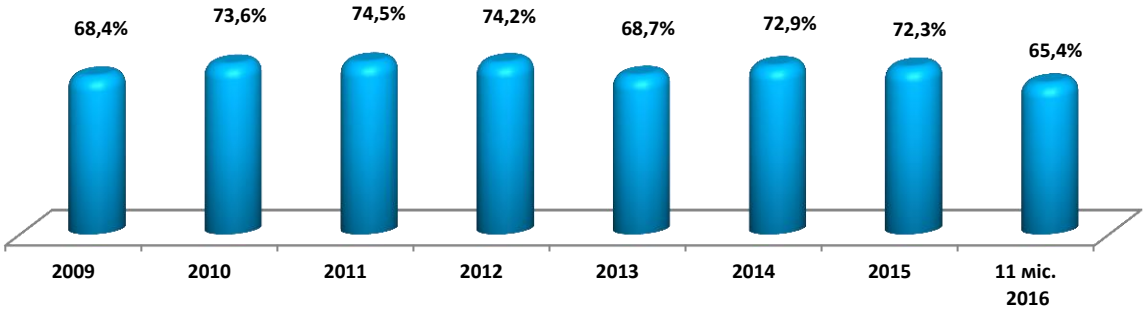

Рис. 3. Коефіцієнт використання встановленої потужності енергоблоків АЕС

Коефіцієнт готовності несення номінального електричного навантаження за 11 місяців 2016 року склав 70,8%.

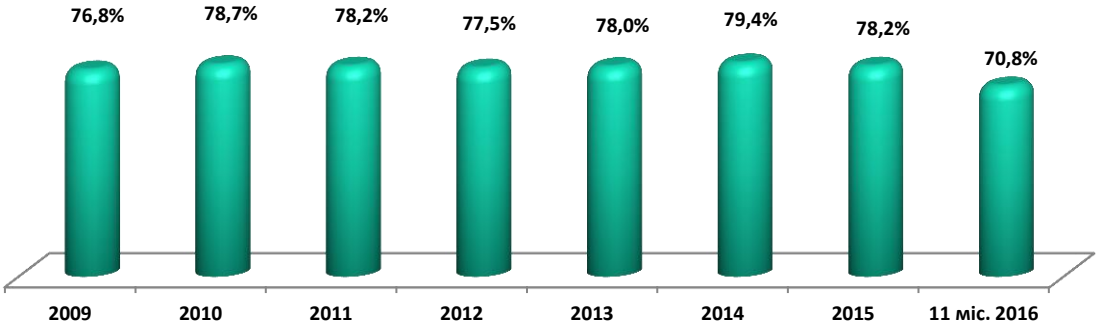

Рис. 4. Коефіцієнт готовності несення номінального електричного навантаження АЕС

2. Ремонтна кампанія

За 11 місяців 2016 року **виконано**:

- **тринадцять планово-попереджувальних ремонтів** *(№1 РАЕС - середній ремонт, №2 РАЕС - середній ремонт, №3 ЮУАЕС – капітальний ремонт, №3 ЗАЕС – капітальний ремонт, №5 ЗАЕС - середній ремонт, №1 ЮУАЕС – середній ремонт, №1 ХАЕС – середній ремонт, №1 ЗАЕС – капітальний ремонт, №2 ЗАЕС – середній ремонт, №4 ЗАЕС – капітальний ремонт, №4 РАЕС – середній ремонт, №6 ЗАЕС- середній ремонт, №2 ХАЕС – середній ремонт)*.

Станом на 31.11.2016 виконувалися 2 ремонти: один капітальний ремонт на енергоблоці №3 РАЕС та один середній ремонт на енергоблоці №2 ЮУАЕС.

Загальна тривалість перебування енергоблоків у планово-попереджувальних ремонтах – 1 189,86 діб;

- **чотири поточних планових ремонти** *(№2 ЮУАЕС - три ремонти, №5 ЗАЕС).*

Загальна тривалість перебування енергоблоків у поточних планових ремонтах – 19,18 діб;

- **десять поточних непланових ремонтів** *(№1, 2 ЮУАЕС, №3 ЮУАЕС – два ремонти, №3 РАЕС – два ремонти, №6 ЗАЕС, №4 ЗАЕС – два ремонти, №2 ЗАЕС).*

Загальна тривалість перебування енергоблоків у поточних непланових ремонтах – 145,25 діб.

За 11 місяців 2016 року фактичне скорочення термінів проведення ремонтів енергоблоків склало 43,23 добу, що дозволило додатково виробити 852,3 млн кВт·год електроенергії.

За 11 місяців 2016 року загальна тривалість перебування енергоблоків у ремонтах становила 1 354,29 діб.

Довідково:

За 11 місяців 2015 р. загальна тривалість перебування енергоблоків у ремонтах становила 1 078,51 діб.

.

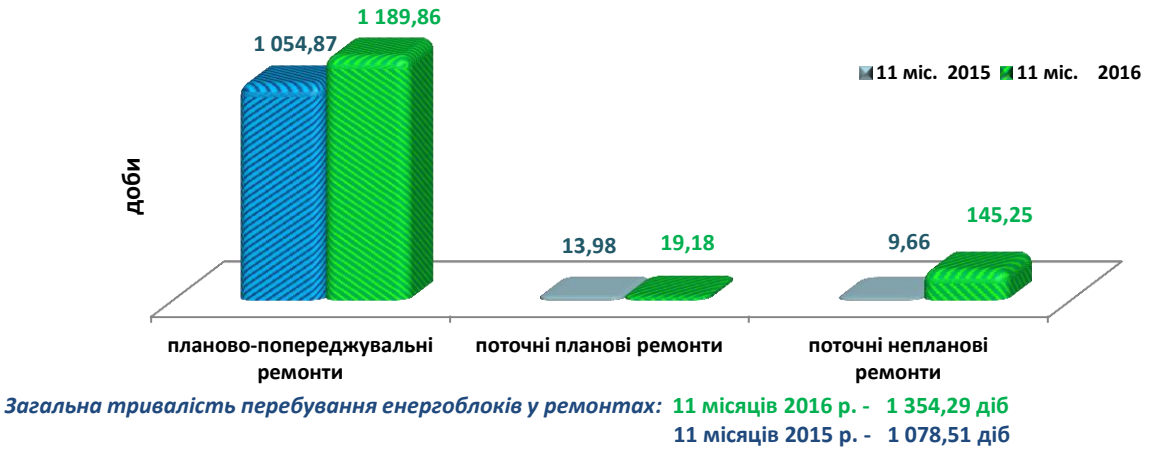

Рис. 5. Тривалість перебування енергоблоків АЕС у ремонтах

3. Порушення в роботі АЕС

За 11 місяців 2016 року сталося 12 порушень у роботі АЕС, що на 3 порушення менше, ніж за аналогічний період 2015 року *(11 міс. 2015 р. - 15 порушень)*.

4. Охорона праці та пожежна безпека

За 11 місяців 2016 року в ДП «НАЕК «Енергоатом» сталося 7 нещасних випадків.

За 11 місяців 2016 року пожеж **не було**.

5. Стан радіаційної безпеки

Радіаційні параметри, що характеризують роботу АЕС ДП «НАЕК «Енергоатом» за звітній період, **не перевищували нормативних значень**, а радіаційний захист персоналу та населення забезпечувались на достатньому рівні.

Експлуатація атомних електростанцій у звітному періоді не викликала жодних екологічних змін, які б свідчили про погіршення стану навколишнього середовища в районі їх розташування. Рівень безпеки атомних станцій України відповідає вимогам національного законодавства та міжнародним рекомендаціям.

6. Обсяг товарної продукції

За 11 місяців 2016 року до ОРЕ відпущено електроенергії на суму 38 342,0 млн грн. *(з ПДВ)*, що на 2 966,9 млн грн. або на 8,4% більше, ніж за 11 місяців 2015 року *(35 375,1 млн грн., з ПДВ)*.

7. Стан платежів за відпущену електроенергію

Розрахунки ДП «Енергоринок» за відпущену електроенергію за 11 місяців 2016 року *(станом на 15.12.2016)* склали 37 344,5 млн грн. *(з ПДВ)*, або 97,4% від ТП 11 місяців 2016 року.

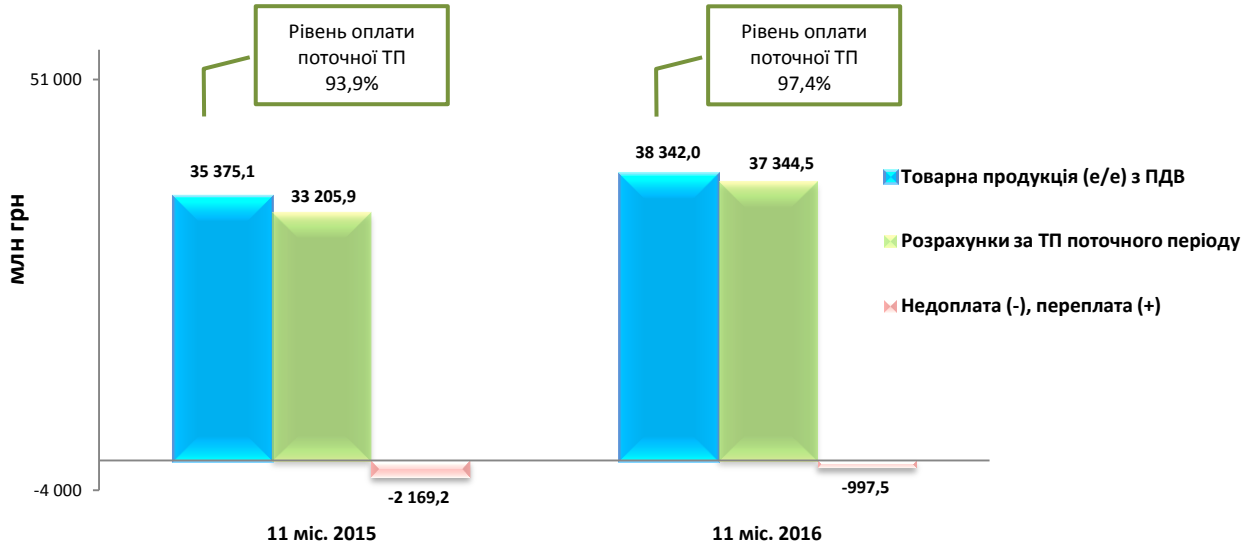

Рис. 6. Стан оплати ДП «Енергоринок» поточної товарної продукції (електроенергії) ДП «НАЕК «Енергоатом»

Недоплата ДП «Енергоринок» перед ДП «НАЕК «Енергоатом» за 11 місяців 2016 року *(станом на 15.12.2016)* склала 997,5 млн грн.

Заборгованість ДП «Енергоринок» перед ДП «НАЕК «Енергоатом» *(станом на 01.12.2016)*, з урахуванням відпущеної в попередні періоди електроенергії, склала 12 315,0 млн грн. *(3,5 місяців безоплатної роботи енергоблоків Компанії),* що на 1 933,6 млн грн. більше, ніж за аналогічний період 2015 року *(10 381,4 млн грн.).*

8. Сплата податків за 11 місяців 2016 року

Нараховано податків до бюджетів усіх рівнів – 6 934,5 млн грн., з урахуванням сторнування суми зобов'язань частини чистого прибутку (доходу) за 2014 рік фактичне нарахування становить 2 169,5 млн грн., розрахунків зі страхування – 1 262,7 млн грн.

Загальна сума нарахувань до бюджетів усіх рівнів та розрахунків зі страхування, з урахуванням сторнування суми зобов'язань частини чистого прибутку (доходу) за 2014 рік, склала 3 432,2 млн грн.

Сплачено до бюджетів усіх рівнів 6 622,2 грн., розрахунків зі страхування – 1 274,0 млн грн.

Загальна сума сплати податків до бюджетів усіх рівнів та розрахунків зі страхування склала 7 896,2 млн грн.

Крім того, сплачено ПДВ при митному оформлені СЯП – 2 500,9 млн грн. *(за 11 місяців 2015 року – 2 386,2 млн грн)*

Довідково:

За 11 місяців 2015 р. було сплачено до бюджетів усіх рівнів - 4 594,6 млн грн., по розрахунках зі страхування – 1 676,3 млн грн. Загальна сума, враховуючи розрахунки зі страхування, – 6 270,9 млн грн.

Заборгованість до бюджетів усіх рівнів по ДП «НАЕК «Енергоатом» *(станом на 01.12.2016)* становила 201,7 млн грн. та заборгованість по розрахунках зі страхування склала 57,5 млн грн.

Загальна заборгованість з платежів до бюджетів усіх рівнів та по розрахунках зі страхування становила 259,1 млн грн.

Довідково:

Заборгованість до бюджетів усіх рівнів станом на 01.12.2015 по ДП «НАЕК «Енергоатом» становила 5 073,9 млн грн., по розрахунках зі страхування – 92,2 млн грн.

Загальна сума заборгованості з платежів до бюджетів усіх рівнів та по розрахунках зі страхування, – 5 166,1 млн грн..

9. Капітальне будівництво

Обсяг капітальних вкладень за 11 місяців 2016 року склав 4 409,0 млн грн., що на 1 474,4 млн грн більше, ніж за 11 місяців 2015 року *(2 934,6 млн грн.)*

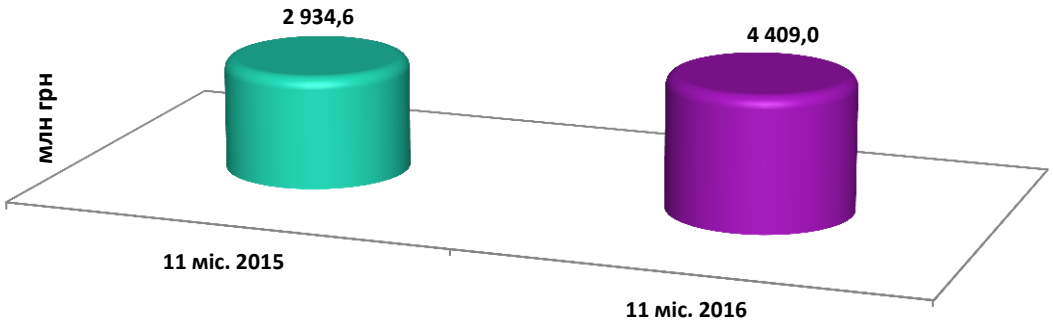

Рис. 7. Обсяг капітальних вкладень ДП «НАЕК «Енергоатом»

За 11 місяців 2016 року профінансовано капітальних вкладень на суму 5 448,0 млн грн., що на 2 132,0 млн грн. більше, ніж за 11 місяців 2015 року *(3 316,1 млн грн.)*.

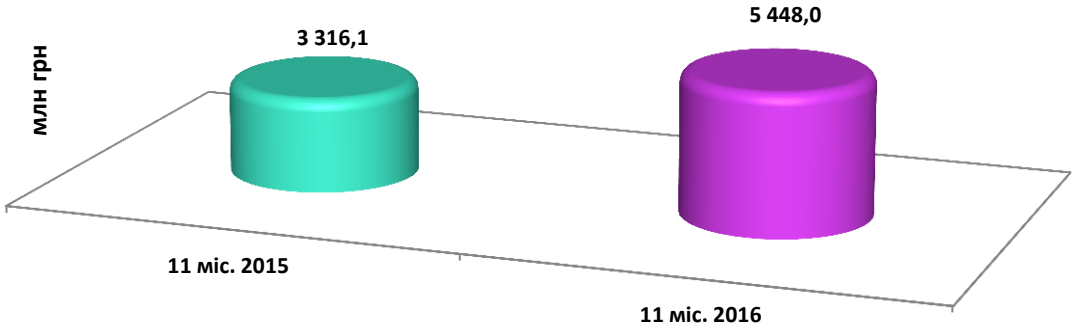

Рис. 8. Фінансування капітальних вкладень ДП «НАЕК «Енергоатом»

10. Чисельність працівників ДП «НАЕК «Енергоатом»

Чисельність штатних працівників Компанії за 11 місяців 2016 року становила 34 185 працівників що на 71 працівника менше, ніж за аналогічний період 2015 року *(34 256 працівників)*.

Чисельність ліцензованого персоналу за 11 місяців 2016 року становила 422 спеціаліста, що на 6 спеціалістів більше, ніж за аналогічний період 2015 року *(416 спеціалістів)*.

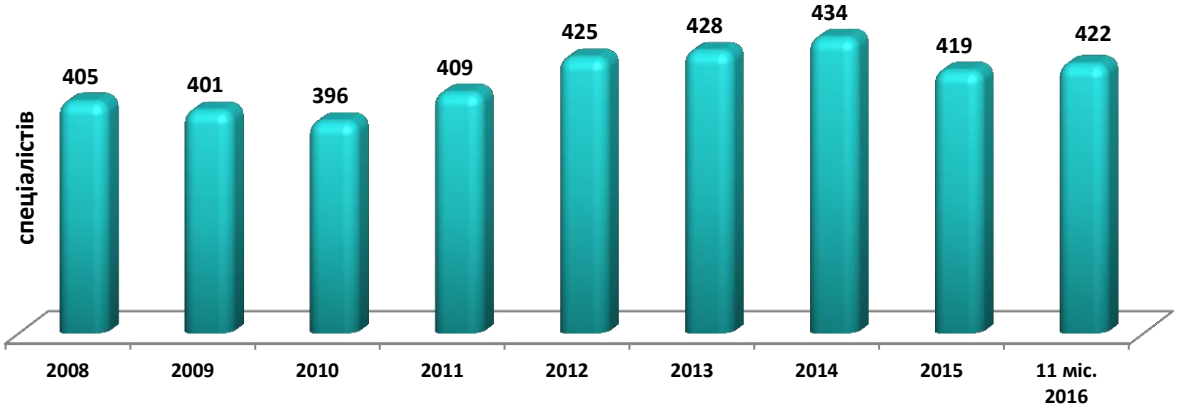

Рис.9. Чисельність ліцензованого персоналу ДП «НАЕК «Енергоатом»